

TAVOLA	Oggetto	VERIFICA S.L.P.	Scala	1/200
2	Aggi:	Data	agosto 2020	

D.E.A. STUDIO DI ARCHITETTURA  
**DAMICO VINCENTO**  
 ARCHITETTO  
 CORSO MARCONI, 330  
 10152 TORINO - TEL. 011 52288396  
 EMAIL: ERZO.DAMICO@EASCA.IT

PROPRIETA':  
 INVEST 2011 S.R.L.  
 C.so Etienne 53  
 10128 TORINO  
 P.IVA 00415600103

FIRMA  
 FIRMA

**CITTA' DI TORINO**

Permesso di Costruire in Deroga  
 ai sensi art.5 commi dal 9 al 14 della L. 106/2011  
 Variante in Corso d'Opera  
 al P.d.C. (31/2016 prot. 2015/I-2365 e s.m.i.)  
 per la modifica della destinazione d'uso  
 da terziario a residenziale

VIA PRINCIPessa FELICITA DI SAVOIA N. 8/12

Tutti i diritti riservati. Ogni abuso verrà perseguito a norma di Legge

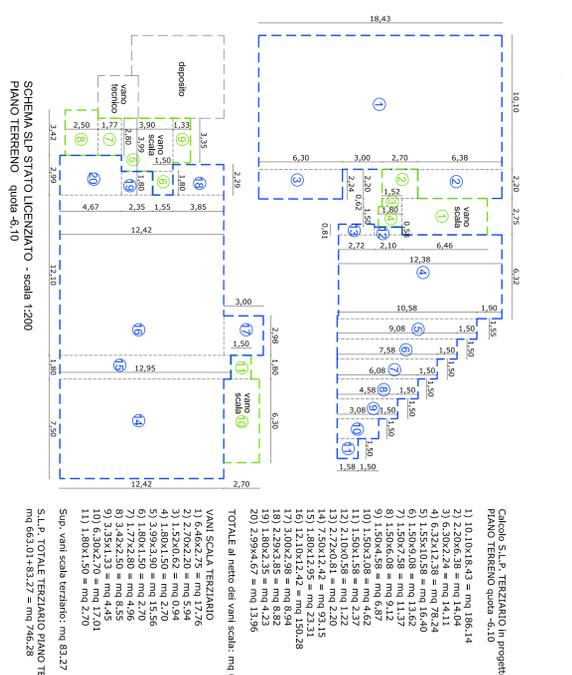
TABELLA RIEPILOGATIVA

TABELLA E	SLP cambio destinazione d'uso da terziario a residenziale
a	SLP RESIDENZIALE - stato licenziato
b	SLP TERZIARIO al netto dei vari scala - stato licenziato
c	Sup. vari scala terziario - stato licenziato
d	SLP TERZIARIO composti vari scala - stato licenziato
e	SLP TOTALE - stato licenziato
f	SLP RESIDENZIALE - stato finale
g	SLP vari scala resti, non scomputabili - stato finale
h	SLP destinazione d'uso a Residenzaale

\* con pratica di Realizzare prot. 2018-9-02/29 del 26/06/2018 sono stati realizzati all'interno della segna, balconi (logge) con superficie di mq 277,50 e di conseguenza la S.L.P. di cui si richiede cambio di destinazione d'uso a residenziale è pari a mq 1496,58 - 277,50 = mq 1219,08

TABELLA E	SLP cambio destinazione d'uso da terziario a residenziale
a	SLP RESIDENZIALE - stato licenziato
b	SLP TERZIARIO al netto dei vari scala - stato licenziato
c	Sup. vari scala terziario - stato licenziato
d	SLP TERZIARIO composti vari scala - stato licenziato
e	SLP TOTALE - stato licenziato
f	SLP RESIDENZIALE - stato finale
g	SLP vari scala resti, non scomputabili - stato finale
h	SLP destinazione d'uso a Residenzaale

CALCOLO SLP STATO LICENZIATO



Calcolo S.L.P. TERZIARIO in progetto  
 PIANO TERZO quota -6,10

1) 10,10x18,43 = mq 186,14  
 2) 2,20x6,38 = mq 14,04  
 3) 6,30x2,24 = mq 14,11  
 4) 12,82x10,58 = mq 135,60  
 5) 15,50x0,58 = mq 8,99  
 6) 1,50x9,08 = mq 13,62  
 7) 1,50x2,28 = mq 3,42  
 8) 1,50x2,08 = mq 3,12  
 9) 1,50x4,58 = mq 6,87  
 10) 1,50x2,08 = mq 3,12  
 11) 1,50x2,08 = mq 3,12  
 12) 3,10x0,28 = mq 0,87  
 13) 3,27x0,81 = mq 2,65  
 14) 1,50x12,42 = mq 18,63  
 15) 1,50x2,08 = mq 3,12  
 16) 12,10x2,42 = mq 29,28  
 17) 3,00x2,98 = mq 8,94  
 18) 1,80x2,35 = mq 4,23  
 19) 1,80x1,50 = mq 2,70  
 20) 2,59x4,67 = mq 13,96

TOTALE al netto dei vari scala: mq 663,01

VANI SCALA TERZIARIO  
 1) 1,50x2,08 = mq 3,12  
 2) 2,70x2,20 = mq 5,94  
 3) 1,52x0,62 = mq 0,94  
 4) 1,50x1,50 = mq 2,25  
 5) 3,99x3,90 = mq 15,56  
 6) 1,80x1,50 = mq 2,70  
 7) 3,42x2,50 = mq 8,55  
 8) 3,24x2,50 = mq 8,10  
 9) 3,35x1,33 = mq 4,45  
 10) 5,38x2,70 = mq 14,53  
 11) 1,80x1,50 = mq 2,70

Sup. vari scala terziario: mq 83,27

S.L.P. TERZIARIO in progetto: mq 83,27

Calcolo S.L.P. TERZIARIO in progetto  
 PIANO TERZO quota -6,10

1) 10,10x18,43 = mq 186,14  
 2) 2,20x6,38 = mq 14,04  
 3) 6,30x2,24 = mq 14,11  
 4) 12,82x10,58 = mq 135,60  
 5) 15,50x0,58 = mq 8,99  
 6) 1,50x9,08 = mq 13,62  
 7) 1,50x2,28 = mq 3,42  
 8) 1,50x2,08 = mq 3,12  
 9) 1,50x4,58 = mq 6,87  
 10) 1,50x2,08 = mq 3,12  
 11) 1,50x2,08 = mq 3,12  
 12) 3,10x0,28 = mq 0,87  
 13) 3,27x0,81 = mq 2,65  
 14) 1,50x12,42 = mq 18,63  
 15) 1,50x2,08 = mq 3,12  
 16) 12,10x2,42 = mq 29,28  
 17) 3,00x2,98 = mq 8,94  
 18) 1,80x2,35 = mq 4,23  
 19) 1,80x1,50 = mq 2,70  
 20) 2,59x4,67 = mq 13,96

TOTALE al netto dei vari scala: mq 663,01

VANI SCALA TERZIARIO  
 1) 1,50x2,08 = mq 3,12  
 2) 2,70x2,20 = mq 5,94  
 3) 1,52x0,62 = mq 0,94  
 4) 1,50x1,50 = mq 2,25  
 5) 3,99x3,90 = mq 15,56  
 6) 1,80x1,50 = mq 2,70  
 7) 3,42x2,50 = mq 8,55  
 8) 3,24x2,50 = mq 8,10  
 9) 3,35x1,33 = mq 4,45  
 10) 5,38x2,70 = mq 14,53  
 11) 1,80x1,50 = mq 2,70

Sup. vari scala terziario: mq 83,27

S.L.P. TERZIARIO in progetto: mq 83,27

Calcolo S.L.P. TERZIARIO in progetto  
 PIANO TERZO quota -6,10

1) 10,10x18,43 = mq 186,14  
 2) 2,20x6,38 = mq 14,04  
 3) 6,30x2,24 = mq 14,11  
 4) 12,82x10,58 = mq 135,60  
 5) 15,50x0,58 = mq 8,99  
 6) 1,50x9,08 = mq 13,62  
 7) 1,50x2,28 = mq 3,42  
 8) 1,50x2,08 = mq 3,12  
 9) 1,50x4,58 = mq 6,87  
 10) 1,50x2,08 = mq 3,12  
 11) 1,50x2,08 = mq 3,12  
 12) 3,10x0,28 = mq 0,87  
 13) 3,27x0,81 = mq 2,65  
 14) 1,50x12,42 = mq 18,63  
 15) 1,50x2,08 = mq 3,12  
 16) 12,10x2,42 = mq 29,28  
 17) 3,00x2,98 = mq 8,94  
 18) 1,80x2,35 = mq 4,23  
 19) 1,80x1,50 = mq 2,70  
 20) 2,59x4,67 = mq 13,96

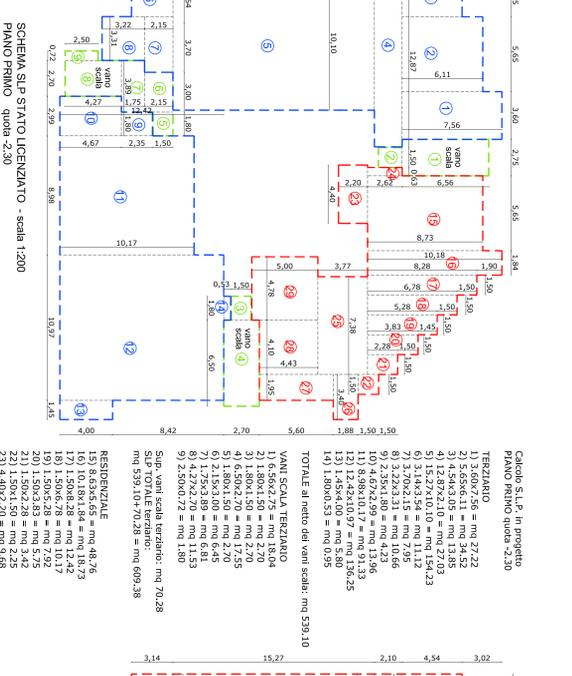
TOTALE al netto dei vari scala: mq 663,01

VANI SCALA TERZIARIO  
 1) 1,50x2,08 = mq 3,12  
 2) 2,70x2,20 = mq 5,94  
 3) 1,52x0,62 = mq 0,94  
 4) 1,50x1,50 = mq 2,25  
 5) 3,99x3,90 = mq 15,56  
 6) 1,80x1,50 = mq 2,70  
 7) 3,42x2,50 = mq 8,55  
 8) 3,24x2,50 = mq 8,10  
 9) 3,35x1,33 = mq 4,45  
 10) 5,38x2,70 = mq 14,53  
 11) 1,80x1,50 = mq 2,70

Sup. vari scala terziario: mq 83,27

S.L.P. TERZIARIO in progetto: mq 83,27

CALCOLO SLP STATO LICENZIATO



Calcolo S.L.P. TERZIARIO in progetto  
 PIANO PRIMO quota -2,30

1) 3,60x7,56 = mq 27,22  
 2) 5,65x6,11 = mq 34,52  
 3) 1,52x2,05 = mq 3,12  
 4) 12,82x10,10 = mq 129,73  
 5) 15,27x10,10 = mq 154,23  
 6) 3,74x3,45 = mq 12,91  
 7) 3,74x3,45 = mq 12,91  
 8) 3,22x3,31 = mq 10,66  
 9) 2,35x1,80 = mq 4,23  
 10) 1,50x1,19 = mq 1,78  
 11) 2,58x1,17 = mq 3,02  
 12) 12,42x10,97 = mq 136,25  
 13) 1,48x0,53 = mq 0,78  
 14) 1,48x0,53 = mq 0,78  
 15) 5,63x5,65 = mq 31,79  
 16) 10,18x1,84 = mq 18,75  
 17) 1,50x1,50 = mq 2,25  
 18) 1,50x6,78 = mq 10,17  
 19) 1,50x5,28 = mq 7,92  
 20) 1,50x2,28 = mq 3,42  
 21) 1,50x2,28 = mq 3,42  
 22) 1,50x1,50 = mq 2,25  
 23) 4,40x4,20 = mq 18,48  
 24) 2,57x3,83 = mq 9,85  
 25) 7,38x3,77 = mq 27,82  
 26) 5,40x1,88 = mq 6,39  
 27) 4,10x4,43 = mq 18,16  
 28) 4,10x4,43 = mq 18,16  
 29) 5,00x4,78 = mq 23,90

Sup. vari scala terziario: mq 70,28

S.L.P. TERZIARIO in progetto: mq 70,28

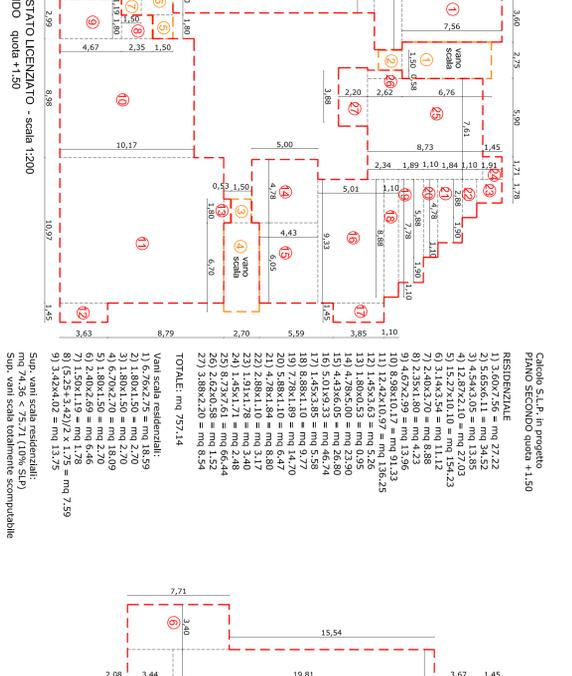
Calcolo S.L.P. TERZIARIO in progetto  
 PIANO PRIMO quota -2,30

1) 3,60x7,56 = mq 27,22  
 2) 5,65x6,11 = mq 34,52  
 3) 1,52x2,05 = mq 3,12  
 4) 12,82x10,10 = mq 129,73  
 5) 15,27x10,10 = mq 154,23  
 6) 3,74x3,45 = mq 12,91  
 7) 3,74x3,45 = mq 12,91  
 8) 3,22x3,31 = mq 10,66  
 9) 2,35x1,80 = mq 4,23  
 10) 1,50x1,19 = mq 1,78  
 11) 2,58x1,17 = mq 3,02  
 12) 12,42x10,97 = mq 136,25  
 13) 1,48x0,53 = mq 0,78  
 14) 1,48x0,53 = mq 0,78  
 15) 5,63x5,65 = mq 31,79  
 16) 10,18x1,84 = mq 18,75  
 17) 1,50x1,50 = mq 2,25  
 18) 1,50x6,78 = mq 10,17  
 19) 1,50x5,28 = mq 7,92  
 20) 1,50x2,28 = mq 3,42  
 21) 1,50x2,28 = mq 3,42  
 22) 1,50x1,50 = mq 2,25  
 23) 4,40x4,20 = mq 18,48  
 24) 2,57x3,83 = mq 9,85  
 25) 7,38x3,77 = mq 27,82  
 26) 5,40x1,88 = mq 6,39  
 27) 4,10x4,43 = mq 18,16  
 28) 4,10x4,43 = mq 18,16  
 29) 5,00x4,78 = mq 23,90

Sup. vari scala terziario: mq 70,28

S.L.P. TERZIARIO in progetto: mq 70,28

CALCOLO SLP STATO LICENZIATO



Calcolo S.L.P. TERZIARIO in progetto  
 PIANO SECONDO quota +1,50

1) 3,60x7,56 = mq 27,22  
 2) 5,65x6,11 = mq 34,52  
 3) 1,52x2,05 = mq 3,12  
 4) 12,82x10,10 = mq 129,73  
 5) 15,27x10,10 = mq 154,23  
 6) 3,74x3,45 = mq 12,91  
 7) 3,74x3,45 = mq 12,91  
 8) 3,22x3,31 = mq 10,66  
 9) 2,35x1,80 = mq 4,23  
 10) 1,50x1,19 = mq 1,78  
 11) 2,58x1,17 = mq 3,02  
 12) 12,42x10,97 = mq 136,25  
 13) 1,48x0,53 = mq 0,78  
 14) 1,48x0,53 = mq 0,78  
 15) 5,63x5,65 = mq 31,79  
 16) 10,18x1,84 = mq 18,75  
 17) 1,50x1,50 = mq 2,25  
 18) 1,50x6,78 = mq 10,17  
 19) 1,50x5,28 = mq 7,92  
 20) 1,50x2,28 = mq 3,42  
 21) 1,50x2,28 = mq 3,42  
 22) 1,50x1,50 = mq 2,25  
 23) 4,40x4,20 = mq 18,48  
 24) 2,57x3,83 = mq 9,85  
 25) 7,38x3,77 = mq 27,82  
 26) 5,40x1,88 = mq 6,39  
 27) 4,10x4,43 = mq 18,16  
 28) 4,10x4,43 = mq 18,16  
 29) 5,00x4,78 = mq 23,90

Sup. vari scala terziario: mq 70,28

S.L.P. TERZIARIO in progetto: mq 70,28

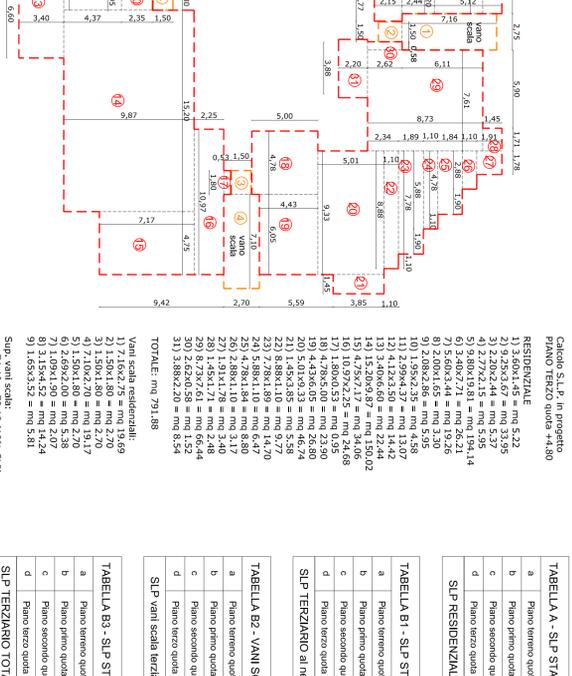
Calcolo S.L.P. TERZIARIO in progetto  
 PIANO SECONDO quota +1,50

1) 3,60x7,56 = mq 27,22  
 2) 5,65x6,11 = mq 34,52  
 3) 1,52x2,05 = mq 3,12  
 4) 12,82x10,10 = mq 129,73  
 5) 15,27x10,10 = mq 154,23  
 6) 3,74x3,45 = mq 12,91  
 7) 3,74x3,45 = mq 12,91  
 8) 3,22x3,31 = mq 10,66  
 9) 2,35x1,80 = mq 4,23  
 10) 1,50x1,19 = mq 1,78  
 11) 2,58x1,17 = mq 3,02  
 12) 12,42x10,97 = mq 136,25  
 13) 1,48x0,53 = mq 0,78  
 14) 1,48x0,53 = mq 0,78  
 15) 5,63x5,65 = mq 31,79  
 16) 10,18x1,84 = mq 18,75  
 17) 1,50x1,50 = mq 2,25  
 18) 1,50x6,78 = mq 10,17  
 19) 1,50x5,28 = mq 7,92  
 20) 1,50x2,28 = mq 3,42  
 21) 1,50x2,28 = mq 3,42  
 22) 1,50x1,50 = mq 2,25  
 23) 4,40x4,20 = mq 18,48  
 24) 2,57x3,83 = mq 9,85  
 25) 7,38x3,77 = mq 27,82  
 26) 5,40x1,88 = mq 6,39  
 27) 4,10x4,43 = mq 18,16  
 28) 4,10x4,43 = mq 18,16  
 29) 5,00x4,78 = mq 23,90

Sup. vari scala terziario: mq 70,28

S.L.P. TERZIARIO in progetto: mq 70,28

CALCOLO SLP STATO LICENZIATO



Calcolo S.L.P. TERZIARIO in progetto  
 PIANO TERZO quota +4,80

1) 3,60x7,56 = mq 27,22  
 2) 5,65x6,11 = mq 34,52  
 3) 1,52x2,05 = mq 3,12  
 4) 12,82x10,10 = mq 129,73  
 5) 15,27x10,10 = mq 154,23  
 6) 3,74x3,45 = mq 12,91  
 7) 3,74x3,45 = mq 12,91  
 8) 3,22x3,31 = mq 10,66  
 9) 2,35x1,80 = mq 4,23  
 10) 1,50x1,19 = mq 1,78  
 11) 2,58x1,17 = mq 3,02  
 12) 12,42x10,97 = mq 136,25  
 13) 1,48x0,53 = mq 0,78  
 14) 1,48x0,53 = mq 0,78  
 15) 5,63x5,65 = mq 31,79  
 16) 10,18x1,84 = mq 18,75  
 17) 1,50x1,50 = mq 2,25  
 18) 1,50x6,78 = mq 10,17  
 19) 1,50x5,28 = mq 7,92  
 20) 1,50x2,28 = mq 3,42  
 21) 1,50x2,28 = mq 3,42  
 22) 1,50x1,50 = mq 2,25  
 23) 4,40x4,20 = mq 18,48  
 24) 2,57x3,83 = mq 9,85  
 25) 7,38x3,77 = mq 27,82  
 26) 5,40x1,88 = mq 6,39  
 27) 4,10x4,43 = mq 18,16  
 28) 4,10x4,43 = mq 18,16  
 29) 5,00x4,78 = mq 23,90

Sup. vari scala terziario: mq 79,18

S.L.P. TERZIARIO in progetto: mq 79,18

Calcolo S.L.P. TERZIARIO in progetto  
 PIANO TERZO quota +4,80

1) 3,60x7,56 = mq 27,22  
 2) 5,65x6,11 = mq 34,52  
 3) 1,52x2,05 = mq 3,12  
 4) 12,82x10,10 = mq 129,73  
 5) 15,27x10,10 = mq 154,23  
 6) 3,74x3,45 = mq 12,91  
 7) 3,74x3,45 = mq 12,91  
 8) 3,22x3,31 = mq 10,66  
 9) 2,35x1,80 = mq 4,23  
 10) 1,50x1,19 = mq 1,78  
 11) 2,58x1,17 = mq 3,02  
 12) 12,42x10,97 = mq 136,25  
 13) 1,48x0,53 = mq 0,78  
 14) 1,48x0,53 = mq 0,78  
 15) 5,63x5,65 = mq 31,79  
 16) 10,18x1,84 = mq 18,75  
 17) 1,50x1,50 = mq 2,25  
 18) 1,50x6,78 = mq 10,17  
 19) 1,50x5,28 = mq 7,92  
 20) 1,50x2,28 = mq 3,42  
 21) 1,50x2,28 = mq 3,42  
 22) 1,50x1,50 = mq 2,25  
 23) 4,40x4,20 = mq 18,48  
 24) 2,57x3,83 = mq 9,85  
 25) 7,38x3,77 = mq 27,82  
 26) 5,40x1,88 = mq 6,39  
 27) 4,10x4,43 = mq 18,16  
 28) 4,10x4,43 = mq 18,16  
 29) 5,00x4,78 = mq 23,90

Sup. vari scala terziario: mq 79,18

S.L.P. TERZIARIO in progetto: mq 79,18

TABELLA A - SLP STATO LICENZIATO

RESIDENZIALE	TERZIARIO
a	Piano terzo quota -6,10
b	Piano primo quota -2,30
c	Piano secondo quota +1,50
d	Piano terzo quota +4,80
SLP RESIDENZIALE TOTALE	
1756,96 mq	

TABELLA B1 - SLP STATO LICENZIATO

TERZIARIO	al netto dei vari scala
a	Piano terzo quota -6,10
b	Piano primo quota -2,30
c	Piano secondo quota +1,50
d	Piano terzo quota +4,80
SLP TERZIARIO al netto dei vari scala	
1202,11 mq	

TABELLA B2 - VANI SCALA TERZIARIO STATO LICENZIATO

TERZIARIO	al netto dei vari scala
a	Piano terzo quota -6,10
b	Piano primo quota -2,30
c	Piano secondo quota +1,50
d	Piano terzo quota +4,80
SLP vari scala terziario	
153,55 mq	

TABELLA B3 - SLP STATO LICENZIATO

TERZIARIO	composto vari scala
a	Piano terzo quota -6,10
b	Piano primo quota -2,30
c	Piano secondo quota +1,50
d	Piano terzo quota +4,80
SLP vari scala terziario	
153,55 mq	

TABELLA C - SLP STATO LICENZIATO

TOTALE	
a	SLP residenziale
b	SLP terziario al netto dei vari scala
c	sup. vari scala terziario
d	SLP terziario
SLP TOTALE (a+d)	
3112,62 mq	

CALCOLO SLP IN VARIANTE

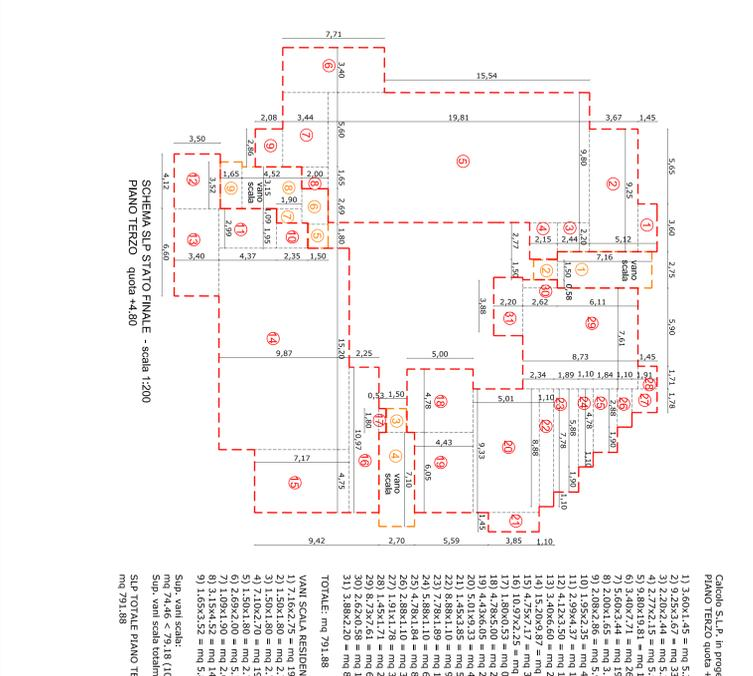
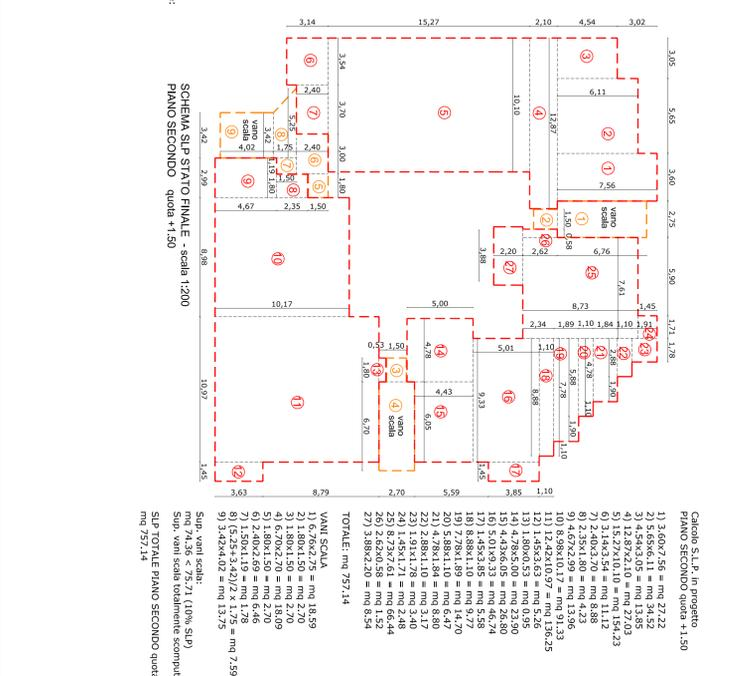
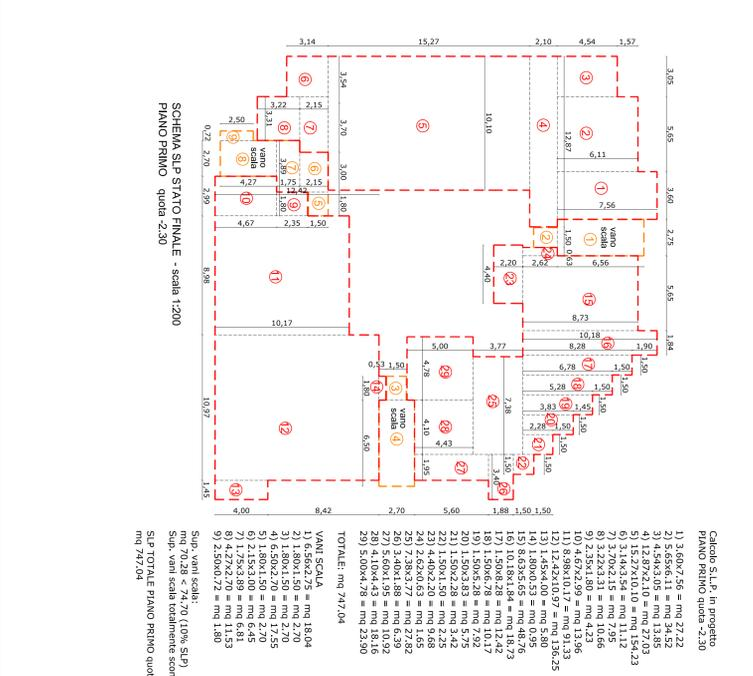
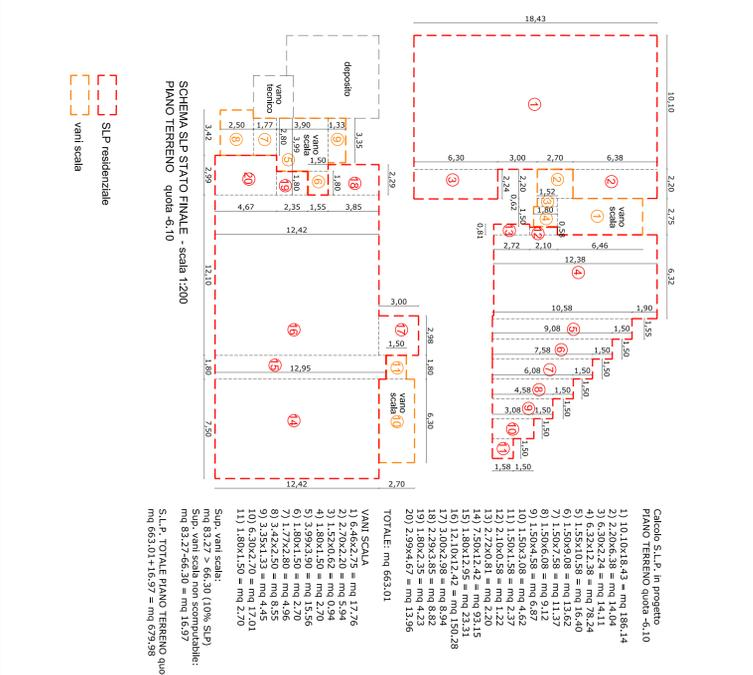


TABELLA D - SLP IN PROGETTO

RESIDENZIALE	TERZIARIO
a	Piano terzo quota -6,10*
b	Piano primo quota -2,30
c	Piano secondo quota +1,50
d	Piano terzo quota +4,80
SLP RESIDENZIALE TOTALE	
2876,04 mq	

\* sup. comprensiva di scala scala non scomputabile: mq 18,97